





*Presentación gastos Santiago
y Delegaciones año*




Gerencia de Administración y
Finanzas



Asignación Sueldos 2007


TOTAL		UF	UF
40%	de las remuneraciones de Estudios	2.265	906
31%	de remuneraciones de Administración.	1.186	368
20%	de remuneraciones Gerencia Gremial	701	140
32%	de remuneraciones de Servicio al Socio	863	276
30%	de remuneraciones de Secretaría General	1.780	534
0%	CONAS	431	
	TOTAL UF	7.227	2.224
	PORCETAJE DELEGACIONES	31%	



Asignación Informática 20007

UF

	Santiago	Delegación	Total
Mantenión HW	700	145	845
Mantenión SW	1678	719	2397
Servicios	5806	3711	9517
Accesorios	84	38	122
Otros Gastos	74	0	74
	8342	4613	12955



Ingresos 2006

INGRESOS 2006

Dividendos de INVESCO:

Cuotas sociales Santiago:

Cuotas Sociales Delegaciones:

Otros Ingresos Santiago:

Otros Ingresos Delegaciones:

UF

268.311

31.053

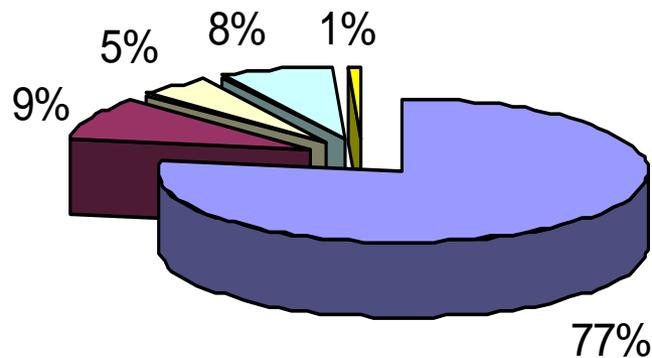
17.269

26.079


3.000

345.712

Ingresos 2006




- **Dividendos de INVESCO:**
- **Cuotas sociales Santiago:**
- **Cuotas Sociales Delegaciones:**
- **Otros Ingresos Santiago:**
- **Otros Ingresos Delegaciones:**



Realidad 2006


UF

Realidad 2006	Santiago	Asignado a Delegaciones	%	Delegaciones
EGRESOS OPERACIONALES				
GASTOS EN PERSONAL	107.450	33.310	31%	19.720
GASTOS GENERALES	38.122	3.812	10%	20.269
COMUNICACIONES Y RR.PP.	10.523	526	5%	
EVENTOS	6.329	1.899	30%	
DELEGACIONES	0	0	0%	18.033
COMISIONES	1.869	93	5%	
COMITES	3.991	200	5%	
ESTUDIOS	3.121	1.248	40%	
COMPROMISOS CON TERCEROS	5.277			
GREMIALES	5.277	1.583	30%	
SOCIALES			0%	



Realidad 2006 UF

Realidad 2006	Santiago	Asignado a Delegaciones	Delegaciones
Otros gastos	18.569		
PROYECTOS PLANIFICACION ESTRAT	1.063	0	0%
SEMANA DE LA CONSTRUCCION	3.675	1.103	30%
IMPREVISTOS	8.937	2.681	30%
PRIMERA PIEDRA	58	0	0%
PROYECTO DESARROLLO EMPRESARIA	2.919	876	30%
LIBRO CCHC 55 AÑOS	1.918	575	30%
INVERSIONES			
MUEBLES Y EQUIPOS	2.163		
LEASING OFICINAS DELEGACIONES			1.546
ACTIVO DELEGACIONES			255




Santiago y Delegaciones 2006

UF

Realidad 2006	Santiago	Asignado a Delegaciones	Delegaciones
REALIDAD 2006	195.252	47.906	59.823
Traspaso	-47.906	19%	47.906
255.075			
Total	147.346		107.728
	a		b
Total Gremial (a + b)	58%		42%


Presupuesto de Ingresos 2007

	UF
Dividendos de INVESCO:	177.495
Cuotas sociales Santiago:	32.243
Cuotas Sociales Delegaciones:	19.184
Otros Ingresos Santiago:	22.845
Otros Ingresos Delegaciones:	3.404
Interes Endowment	170.000
	425.171




Presupuesto de Gastos 2007 UF

Presupuesto 2007	% A.			
		Santiago	Delegaciones	Delegaciones
EGRESOS OPERACIONALES				
GASTOS EN PERSONAL	31%	113.566	35.205	19.980
GASTOS GENERALES	10%	35.500	3.550	22.588
COMUNICACIONES Y RR.PP.	5%	5.891	295	
EVENTOS	30%	4.785	1.436	
DELEGACIONES	0%	0	0	21.119
COMISIONES	5%	3.109	155	
COMITES	5%	6.011	301	
ESTUDIOS	30%	6.526		
COMPROMISOS CON TERCEROS		6.388		
GREMIALES	30%	6.388	1.916	
SOCIALES	0%			




Presupuesto de Gastos 2007 UF

	% A.		
		Santiago	Delegaciones Delegaciones
Otros Gastos			
PROYECTOS PLANIFICACION ESTRAT	0%	2.000	0
SEMANA DE LA CONSTRUCCION	30%	6.200	1.860
IMPREVISTOS	50%	7.732	2.320
PRIMERA PIEDRA	0%	0	0
PROYECTO DESARROLLO EMPRESARIA	30%	5.000	1.500
REMODELACION DE OFICINAS	30%	1.500	450
GERENCIA DE SEGUROS	50%	1.280	640
COMISION GRUPO ALERCE	20%	1.228	246
MAC	0%	2.308	0
APOYO GESTION PROGRAMA ESP. VIVIENDA	100%	6.000	3.000
INVERSIONES		3.062	
MUEBLES Y EQUIPOS		3.062	
LEASING OFICINAS DELEGACIONES			2.136
ACTIVO DELEGACIONES			500



Gasto Santiago y Delegaciones

	UF	UF	UF
		% A.	
Presupuesto Gremial 2007	Santiago	Delegaciones	Delegaciones
	218.086	54.831	66.323
		19,28%	
Traspaso	-54.831		54.831
Total	163.255		121.154
	a		b
Total Gremial (a + b)	57%		43%



Conclusión

El gasto gremial de la Cámara se puede dividir en dos:

El gasto de Santiago 58%


El gasto Delegaciones 42%

Para llegar al gasto de Delegaciones se les suma UF 47.906

Que corresponde al 25% de lo que se gasta en Santiago.

En esta asignación los principales valores provienen de

Estudios y Administración.



FIN PRESENTACIÓN

Gracias